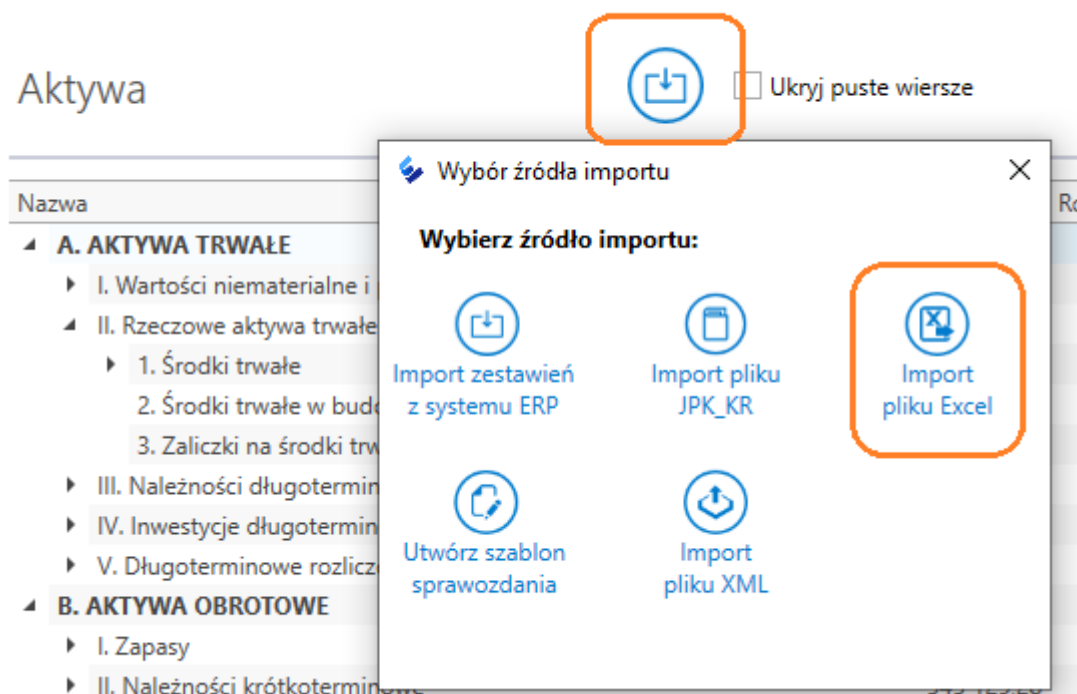


Czy istnieje możliwość importu danych do aplikacji Comarch e-Sprawozdania z arkusza kalkulacyjnego?





Od wersji 2019.5 jest możliwość importu zestawienia z arkusza kalkulacyjnego. Aby uzyskać taki arkusz należy z poziomu aplikacji e-Sprawozdania przejść na jedną z pozycji sprawozdania, następnie w górnym menu wybrać 'Importuj zestawienie księgowe' > 'Utwórz szablon sprawozdania'.

Na zakładkach zawierających zestawienia księgowe np. **[Aktywa]** należy kliknąć w przycisk 'Importuj zestawienie księgowe', a następnie wybrać 'Import pliku Excel'.



Podczas procesu importu aplikacja sprawdza, czy dane arkusza (numer KRS/NIP i dzień bilansowy) są zgodne z wprowadzeniem do sprawozdania finansowego. Jeśli nie, zostanie wyświetlone odpowiednie ostrzeżenie.

Po weryfikacji następuje przeniesienie wszystkich zadeklarowanych przez użytkownika zestawień z arkusza do e-Sprawozdania.

Aktywa					
					<input type="checkbox"/> Ukryj puste wiersze
Nazwa	Rok bieżący	Rok poprzedni			
▲ A. AKTYWA TRWAŁE	4 626 218,10	4 822 042,54			
▶ I. Wartości niematerialne i prawne	28 235,67	37 562,88			
▲ II. Rzeczowe aktywa trwałe	4 597 982,43	4 784 479,66			
▲ 1. Środki trwałe	4 549 323,88	4 768 781,22			
a) grunty (w tym prawo użytkowania wieczystego grunt...	128 654,55	128 654,55			
b) budynki, lokale i obiekty inżynierii lądowej i wodnej	854 358,25	860 843,66			
c) urządzenia techniczne i maszyny	2 584 365,58	2 689 158,22			
d) środki transportu	896 458,84	961 688,14			
e) inne środki trwałe	85 486,66	128 436,65			